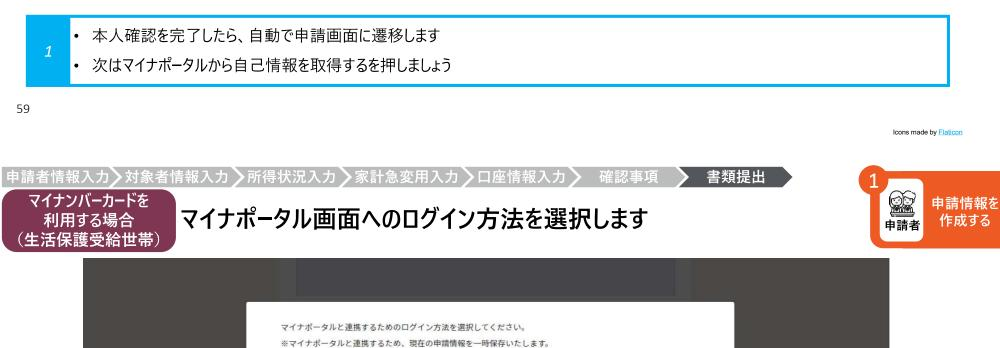




## ・ コードでログインする場合は、表示されるQRコードをスマホで読み込み、マイナポータル画面の指示に従って操作しましょう



※自己情報の取得時にエラーが発生した場合、お手数ですが本人確認からやり直してください。



マイナボータルと連携するためのログイン方法を選択してください。 \*マイナボータルと連携するため、現在の申請情報を一時保存いたします。 \*対象者の自己情報を既に取得済みの場合、一度空白に戻した後で再取得します。ご注意ください。 クロードでログイン (\*) キャンセル

1 • 「カードリーダでログイン」または「QRコードでログイン」をクリックします。

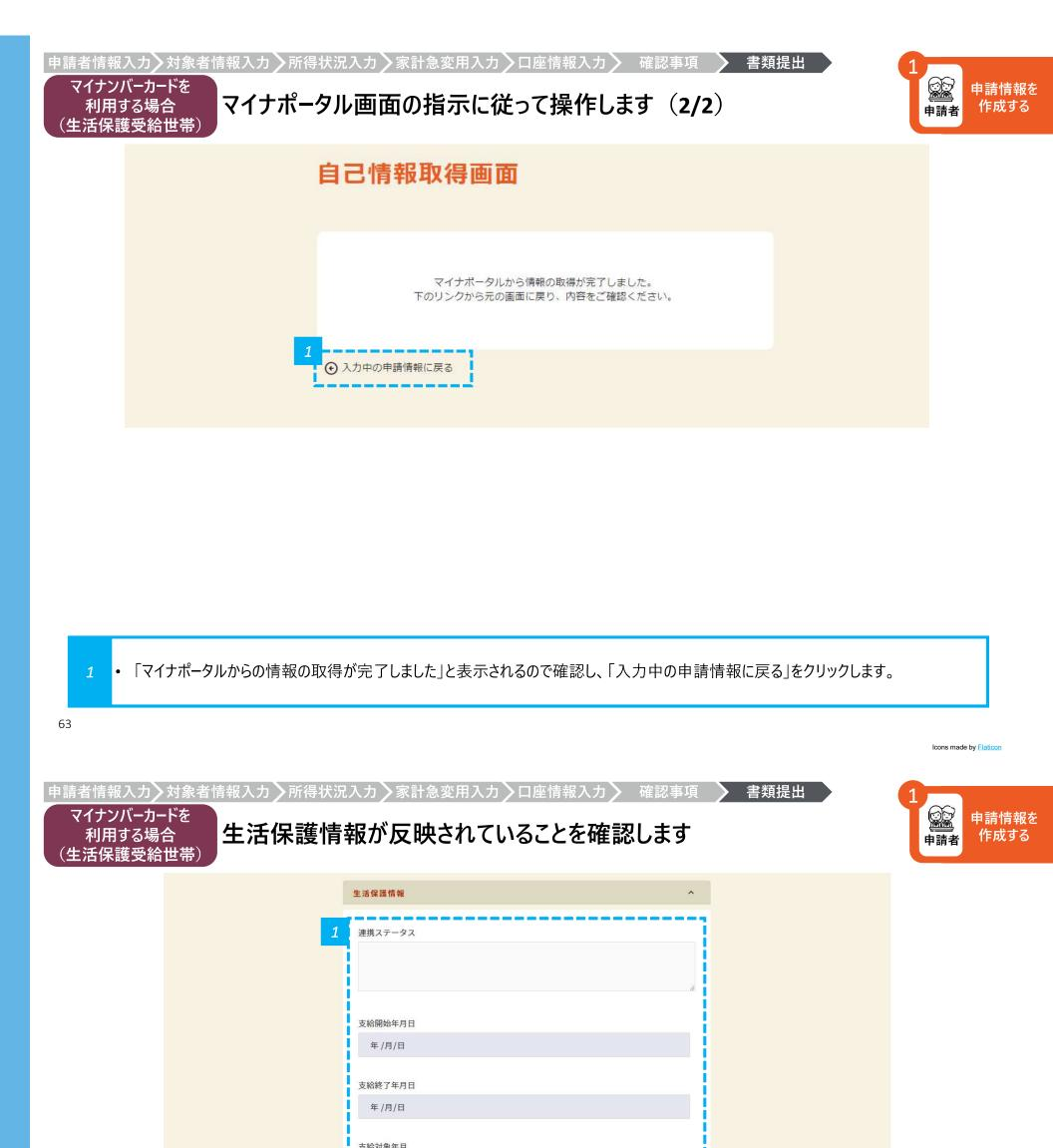
60

マイナンバーカードを	カ〉所得状況入力〉家計急変用入力〉口座情報入力〉 確認事項 書類提出 ナポータル画面の同意事項に同意します	1 申請情報を 申請者 作成する
<b>し</b> マイナポータ	ノレ	
STEP1	本サービスを利用するために、マイナポータルと連携が必要です。 以下の「同意事項」に同意し、マイナンバーカード用、またはスマホ用電子証明書の読み取りによる本人確認を行ってくだ さい。 ④ マイナポータルの概要について <sup>「口</sup>	
	<ul> <li>         ・奈良県が提供する奈良スーパーアプリによる給付金申請における審査のためマイナポータルを通じて、以下の情報を取得します。         ・生活保護情報、所得・個人住民税情報         詳細を表示 ④</li> </ul>	
	1 2     マイナポータルの利用規約 <sup>□</sup> に同意します。     マームの利用規約 □ に同意します。     マームの利用規約 □ に同意する	



ℓ ・ 使用する端末を選択し、マイナポータル画面の指示に従って操作します。

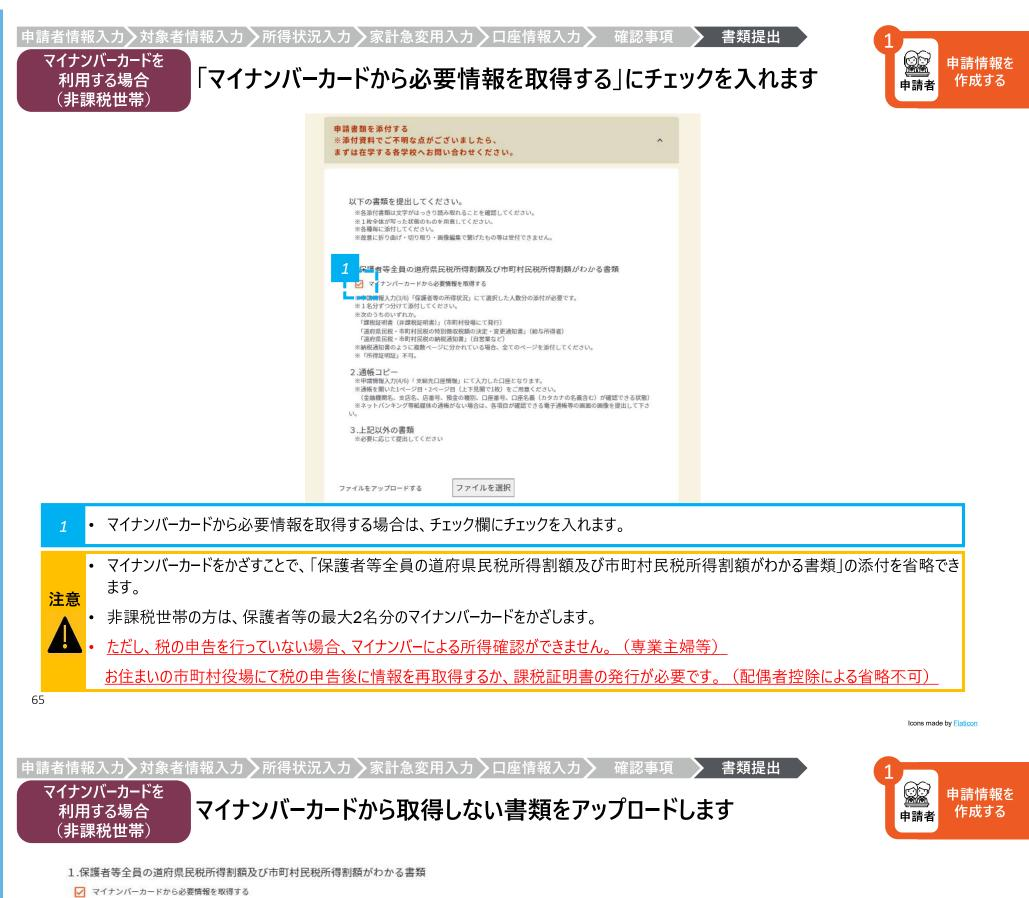
62




生業扶助有無
<ul> <li>● 戻る</li> <li>一時保存</li> <li>次へ</li> </ul>

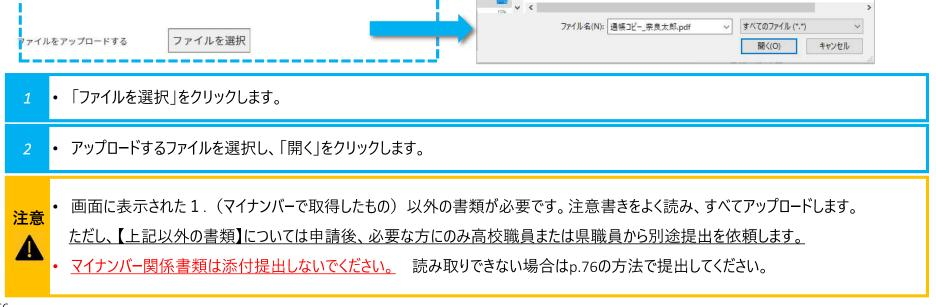
└ ・ 生活保護情報が反映されていることを確認し、「次へ」をクリックします。

64





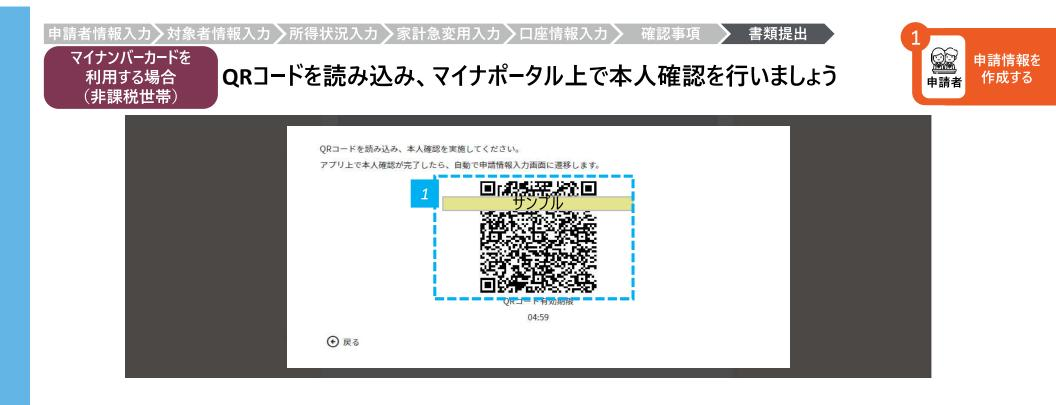
$\leftarrow \rightarrow \cdot$	↑ 📙 « デスクトップ » トレーニング用	~ Ō	トレーニング用	の検索	P
整理▼	新しいフォルダー				0
e · •	名前	更新日	時	種類	
2	◎ 生活保護受給証明書_奈良太郎.pdf	2024/0	2/01 14:06	Chrome HT	ML Do
	◎ 通帳コピー_奈良太郎.pdf	2024/0	2/01 14:06	Chrome H1	ML Do

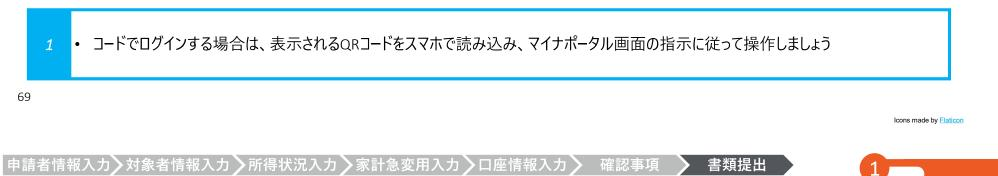


申請者情報入力〉対象者情報入力〉	▶所得状況入力▶家計急変用入力▶口座情報入力▶ 確認事項 ▶ 書類提出	1
マイナンバーカードを	<b>省情報を確認し、マイナポータルでの本人確認に進みます</b>	中請情報を 申請者 作成する
	保護者情報1 ^	
	ム 課税証明書 姓	
	奈良	
	課税証明書名	
	太郎	
	課税証明書 生徒との続柄 父	
	2 マイナポータルから	
	本人確認をする 自己情報を取得する	
	※白己情報の取得時にエラーが発生した場合、お手数ですが本人確認からやり直してください。	
<b>1</b> ・保護者等1人目の課税	証明書の姓名、生徒との続柄が正しく反映されていることを確認します。	
2 ・「本人確認をする」をクリ	リックします。	
67		
		Icons made by Flaticon
マイナンバーカードを	・所得状況入力〉家計急変用入力〉口座情報入力〉 確認事項 書類提出 ポータル画面へのログイン方法を選択します	1 単請者 申請者 1 1 1 1 1 1 1 1 1 1 1 1 1
	本人確認するためのログイン方法を選択してください。	
	※マイナポータルと連携するため、現在の申請情報を一時保存いたします。 ※対象者の自己情報を取得済みの場合、再度本人確認すると以前の情報は破棄されます。ご注意ください。	
	1 カードリーダでログイン () キャンセル	

• 「カードリーダでログイン」または「QRコードでログイン」をクリックします。

68





マイナンバーカードを 利用する場合 (非課税世帯)	'イナポータルで本人確認を終え	たら、自己情報取得画	画面に進みます	申請情報を する 作成する
	保護者情報1	^		
	課税証明書姓			
	奈良			
	花子			
	課税証明書 生徒との続柄 母親	1		
	キト防設たオス	マイナポータルから		



※自己情報の取得時にエラーが発生した場合、お手数ですが本人確認からやり直してください。

- 本人確認を完了したら、自動で申請画面に遷移します
- 次はマイナポータルから自己情報を取得するを押しましょう

70

申請者情報入力 対象者情報入力 所得状況入力 家 マイナンバーカードを 利用する場合 (非課税世帯)	+急変用入力〉口座情報入力〉 確認事 の同意事項に同意します	項 書類提出	1 申請者 申請者 年請情報を 作成する
マイナポータル STEP1			
本サービスを利用するために、マ 以下の「同意事項」に同意し、マ さい。 ① マイナポータルの概要について	イナンバーカード用、またはスマホ用電子証明書の読み取りによる	本人確認を行ってくだ	
<ul> <li> <b>同意事項</b> <ul> <li>             奈良県が提供する奈良スーパー 得します。         </li> </ul> </li> </ul>	アブリによる給付金申請における審査のためマイナポータルを通じ	て、以下の情報を取	
・生活保護情報、所得・個人住 詳細を表示 ④ • <u>マイナポータルの利用規約</u> □0 1			
🕑 上記に同意する			



1 • 使用する端末を選択し、マイナポータル画面の指示に従って操作します。

72